



TRŽIŠNI CJENOVNI INFORMACIJSKI  
SUSTAV U POLJOPRIVREDI

[www.tisup.mps.hr](http://www.tisup.mps.hr)



# PERAD I JAJA

**STUDENI 2020.**

## Prosječne veleprodajne cijene pilećih trupova i konzumnih jaja

**PILEĆI TRUPOVI**  
A klase (65 %- tno pile)  
10. mj. - 2020.

Prosjek kn/kg  
/average/  
**13,31**

Promjena  
10. mj. 2020./  
9. mj. 2020.  
**- 1,84%**

Promjena  
10. mj.  
2020./2019.  
**- 5,06%**



**KONZUMNA JAJA, klasa A**  
10. mj. - 2020

Prosjek/average/  
kn/kom

Promjena  
10. mj. 2020./  
9. mj. 2020.

Promjena  
10. mj.  
2020./2019.

**Kavezni uzgoj / razred /**

**XL**

**0,80**

**5,26%**

**2,56%**

**L**

**0,67**

**- 1,47%**

**0,00%**

**M**

**0,61**

**0,00%**

**0,00%**

**S**

**0,57**

**3,64%**

**- 3,39%**

**Podni uzgoj / razred /**

**L**

**0,72**

**2,86%**

**- 6,49%**

**M**

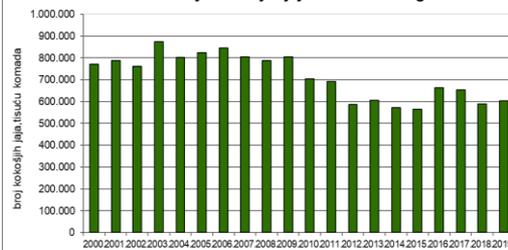
**0,69**

**- 5,48%**

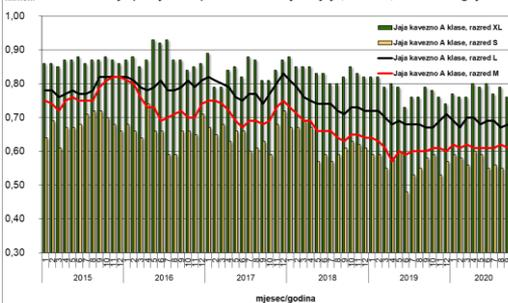
**- 1,43%**

## PROIZVODNJA RH

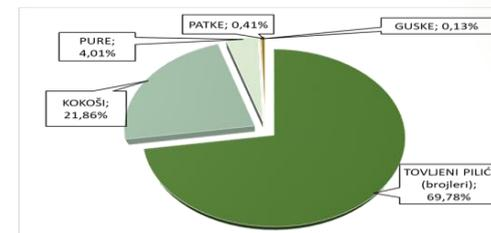
### Proizvodnja kokošjih jaja 2000. - 2019. godine



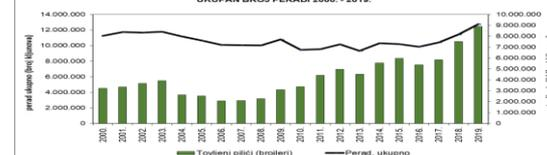
### Kretanje prosječnih ponderiranih cijena jaja, A klase, kavezni uzgoj



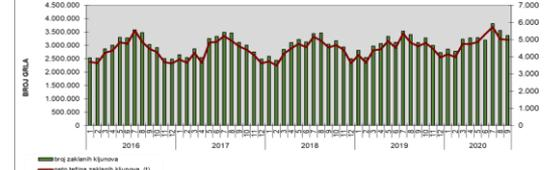
### Proizvodnja peradi u 2019. godini



### BROJ TOVJENIH PILEĆA (BROJLERA) I UKUPAN BROJ PERADI 2000. - 2019.



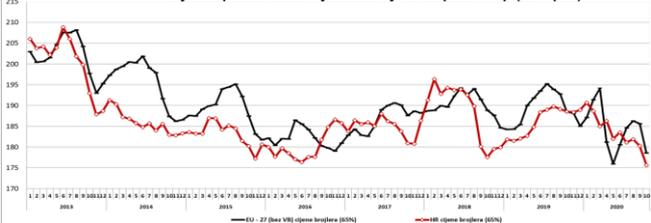
### Klanje brojlera u razdoblju od 2016. - rujna 2020. godine



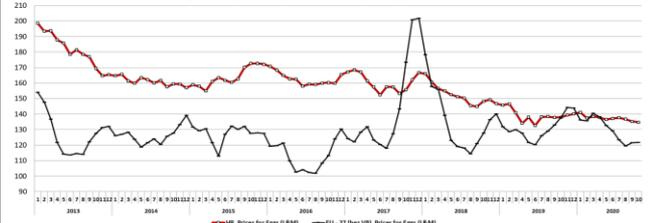
RH CIJENE

EU CIJENE

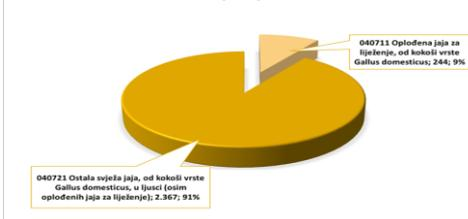
### Prosječne ponderirane mjesečne cijene za pileći trup (65% pile)



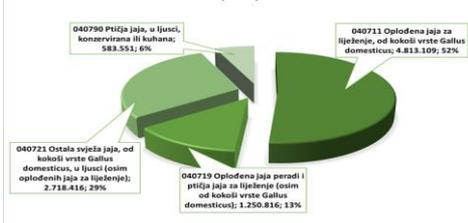
### Prosječne mjesečne ponderirane cijene jaja, razred L&M



### IZVOZ (tona)

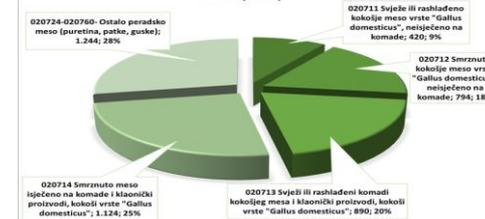


### UVOZ (Eura)

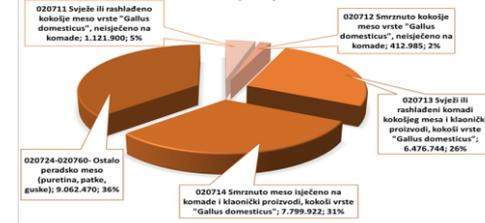


UVOZ - IZVOZ

### IZVOZ (tona)



### UVOZ (Eura)



## **VELEPRODAJNE CIJENE PILEĆIH TRUPOVA (65% pile, A klase)**

- nastavljen blagi pad cijena pilećih trupova u listopadu
- prosječna cijena trupova u listopadu ove godine iznosila je 13,31 kn/kg što je pad za 1,8 % u odnosu na cijene iz rujna te 6,3 % u odnosu na cijene s početka godine. Prosječna cijena trupova u listopadu niža je i u odnosu na lanjske cijene istog mjeseca, i to za 5,0%.
- nakon snažnog proljetnog pada te oporavka tijekom ljetnih mjeseci prosječna cijena pilećih trupova na razini EU ponovno je pala u listopadu, i to za 3,8 % u odnosu na rujna. Prosječna cijena trupova iznosila je 178,57 €/100 kg i niža je za 5,2% u odnosu na lanjske cijene.
- prosječna cijena pilećih trupova na RH tržištu u listopadu iznosila je 175,66 €/100 kg i u odnosu na prosječnu razinu cijena na EU tržištu niža je za 2,0 %.

## **VANJSKO TRGOVINSKA RAZMJENA PERADI**

- u razdoblju od siječnja do kolovoza 2020. godine udio vrijednosti izvoza grupe proizvoda Meso peradi i jestivi unutrašnji organi (iznutrice) od kokoši vrste "Gallus domesticus", patke, guske, pure i biserke, svježe, rashlađeno ili smrznuto (u nastavku, grupa KN 0207) činio je 0,67 % ukupne vrijednosti izvoza poljoprivredno prehrambenih proizvoda dok je u istom razdoblju udio vrijednosti uvoza u ukupnoj vrijednosti uvoza poljoprivredno prehrambenih proizvoda činio 1,14 %
- ukupan uvoz u grupi KN 0207 od siječnja do kolovoza 2020. godine iznosio je 24.874.021 EUR odnosno 12.577 t dok je izvoz iznosio 9.771.032 EUR odnosno 4.472 t. Deficit u spomenutom razdoblju iznosi 15.102.989 EUR što je smanjenje za 41,5 % u odnosu na isto razdoblje lanjske godine.
- najznačajniji izvozni proizvodi kokošjeg mesa vrste Gallus domesticus na razini vrijednosti razmjene su svježi ili rashlađeni komadi kokošjeg mesa i klaonički proizvodi s udjelom od 23 % te smrznuto meso, isječeno na komade i klaonički proizvodi s udjelom od 13 % dok su u uvozu najznačajniji udio od 31 % ostvarili smrznuto meso isječeno na komade i klaonički proizvodi, te svježi ili rashlađeni komadi kokošjeg mesa i klaonički proizvodi s udjelom od 26 %
- u razdoblju od siječnja do kolovoza 2020. u odnosu na isto razdoblje 2019. godine u grupi proizvoda KN 0207 došlo je do vrijednosnog smanjenja izvoza, za 14,0 % te smanjenja uvoza, za 33,1%.
- pokrivenost uvoza izvozom u grupi KN 0207 u razdoblju od siječnja do kolovoza 2020. god iznosila je 39,3 %

## VELEPRODAJNE CIJENE KONZUMNIH JAJA

- od početka ove godine primjetne su mjesečne oscilacije cijena konzumnih jaja razreda M i L iz oba uzgojna oblika, više izražene kod jaja iz podnog uzgoja
- u odnosu na rujan u listopadu ove godine više cijene jaja iz kaveznog uzgoja bilježimo kod razreda XL (5,2 %) i S (3,6 %) dok su cijene razreda L bile neznatno niže, za 1,4 %. Cijena jaja M razreda nije se mijenjala. Prosječna veleprodajna cijena najprodavanijih jaja razreda L iznosila je 0,67 kn/kom, a razreda M 0,61 kn/kom.
- jaja L razreda iz podnog uzgoja tržena su u listopadu po nešto višim cijenama u odnosu na prethodni mjesec, i to za 2,8 % dok su cijene jaja M razreda bile jeftinije, za 5,4 % (M). Prosječna veleprodajna cijena jaja L razreda iznosila je 0,72 kn/kom, a M razreda 0,69 kn/kom.
- prosječne prodajne cijene jaja razreda M i L iz kaveznog uzgoja ostale su na razini cijena prošle godine, a značajno nižu cijenu bilježimo kod jaja razreda L iz podnog uzgoja, za 6,4 %
- prosječna cijena jaja (razred L&M) na RH tržištu u listopadu 2020. godine iznosila je 134,75 eura/100 kg i u odnosu na prosječnu razinu cijena na EU tržištu, 121,77 eura/100 kg, viša je za 11,0 %. Od početka ove godine na EU tržištu pratimo uglavnom silazni trend cijena jaja (razred L&M), s blagim porastom od rujna, dok su cijene na RH tržištu, nakon pada u siječnju, ostale prilično stabilne sve do kolovoza, kada su ponovno blago pale u rujnu odnosno listopadu.

## VANJSKO TRGOVINSKA RAZMJENA JAJA

- u razdoblju od siječnja do kolovoza 2020. godine udio vrijednosti izvoza grupe proizvoda: Jaja peradi, ptičja jaja, u ljusci, svježa, konzervirana i kuhana (u nastavku, grupa KN 0407) činio je 0,21 % ukupne vrijednosti izvoza poljoprivredno prehrambenih proizvoda dok je u istom razdoblju udio vrijednosti uvoza u ukupnoj vrijednosti uvoza poljoprivredno prehrambenih proizvoda činio 0,43 %
- ukupan uvoz u grupi KN 0407 u razdoblju od siječnja do kolovoza 2020. godine iznosio je 9.366.042 EUR odnosno 4.478 t dok je izvoz iznosio 3.003.064 EUR odnosno 2.620 t. Deficit u spomenutom razdoblju iznosi 6.362.978 EUR što je povećanje za 13,9 % u odnosu na isto razdoblje lanijske godine.
- najznačajniji izvozni proizvodi na razini vrijednosti razmjene su ostala svježa jaja, od kokoši vrste Gallus domesticus, u ljusci (osim oplodjenih jaja za liježenje) s ostvarenim udjelom od 73%. U uvozu najznačajniji udio od 52% ostvarila su oplodjena jaja za liježenje, od kokoši vrste Gallus domesticus te ostala svježa jaja, od kokoši vrste Gallus domesticus, u ljusci (osim oplodjenih jaja za liježenje) s udjelom od 29 %
- u razdoblju od siječnja do kolovoza 2020. godine u odnosu na isto razdoblje 2019. godine u grupi proizvoda KN 0407 došlo je do vrijednosnog povećanja izvoza, za 50,6 % te povećanja uvoza, za 23,5 %.
- pokrivenost uvoza izvozom u grupi KN 0407 u razdoblju od siječnja do kolovoza 2020. god iznosila je 32,06 %.

# Prosječna veleprodajna cijena pilećih trupova u RH (kn/kg)

**PILEĆI TRUPOVI**  
**A klase (65 %- tno pile)**  
**10. mj. - 2020.**

Prosjek kn/kg  
 /average/

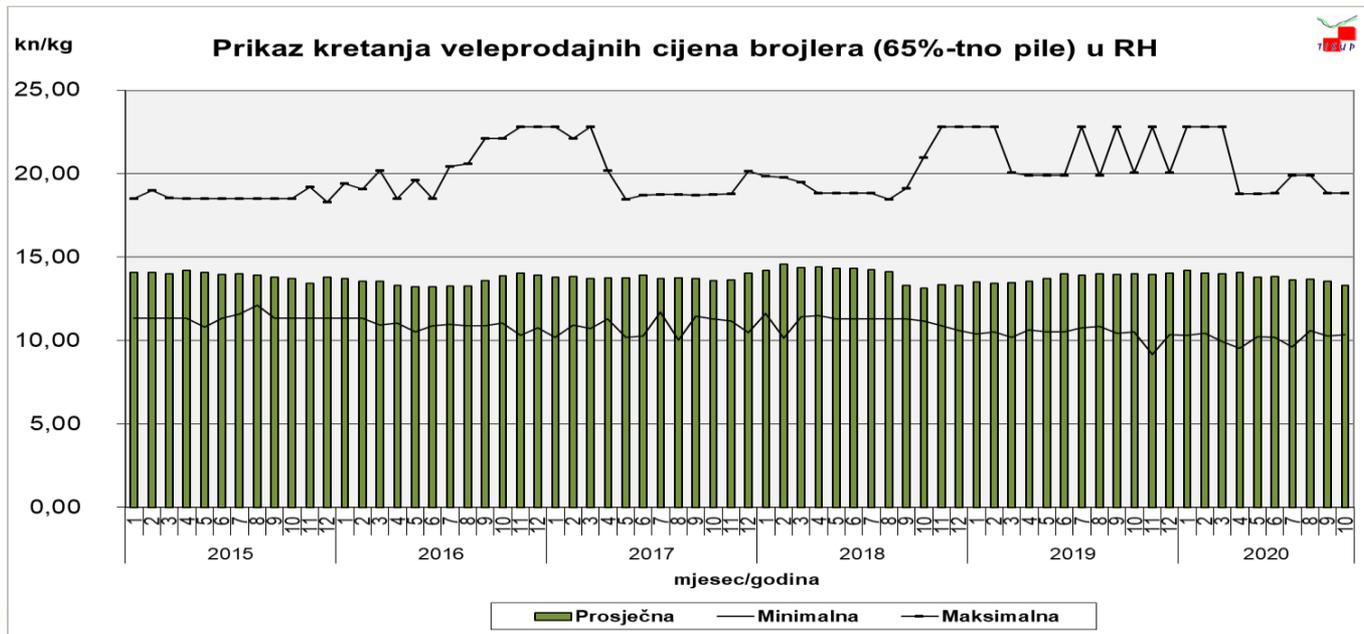
**13,31**

Promjena  
 10. mj. 2020./  
 9. mj. 2020.

**- 1,84%**

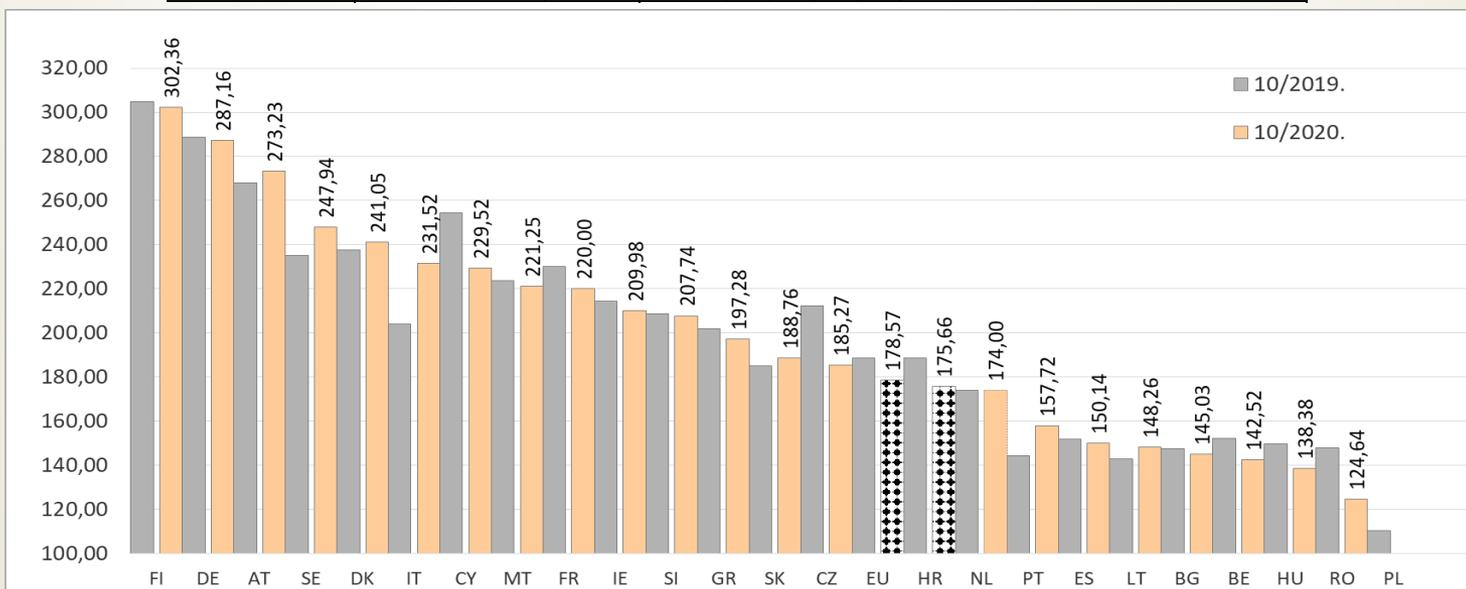
Promjena  
 10. mj.  
 2020./2019.

**- 5,06%**

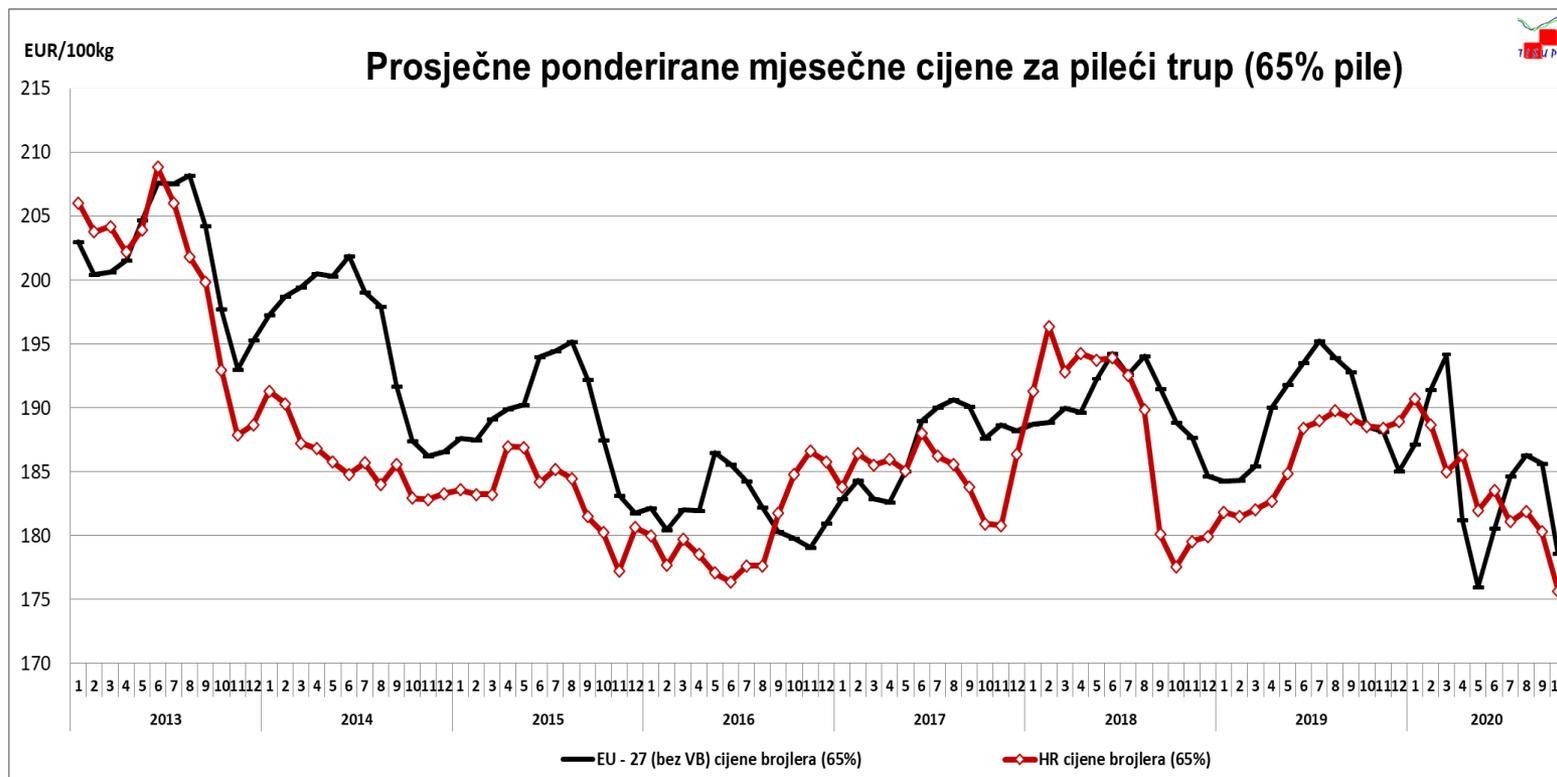


# Pregled prosječnih mjesečnih veleprodajnih cijena pilećih trupova u EU (euro/100 kg)

država	godina			8'20'	9'20'	10'20'	razlika u %	razlika u %	razlika u %
	2017	2018	2019				/ 8'20'	/ 9'20'	/ 10'19'
Belgija	166,36	167,60	161,36	155,42	158,57	142,52	-8,30	-10,12	-6,36
Bugarska	147,26	153,30	150,56	137,86	139,02	145,03	5,20	4,33	-1,67
Češka	181,31	198,60	213,30	192,47	186,99	185,27	-3,74	-0,92	-12,66
Danska	241,67	240,96	231,65	243,40	242,83	241,05	-0,96	-0,73	1,38
Njemačka	269,18	275,95	286,29	288,00	288,00	287,16	-0,29	-0,29	-0,49
Grčka	203,01	200,13	201,91	197,65	197,52	197,28	-0,19	-0,12	-2,18
Španjolska	165,26	164,84	154,56	175,70	164,12	150,14	-14,55	-8,52	-1,18
Francuska	230,00	230,00	230,00	220,00	220,00	220,00	0,00	0,00	-4,35
Hrvatska	184,97	188,51	186,25	181,89	180,28	175,66	-3,42	-2,56	-6,82
Irska	213,65	210,99	213,06	212,20	210,18	209,98	-1,05	-0,10	-2,07
Italija	205,46	206,53	199,48	209,03	216,92	231,52	10,76	6,73	13,45
Cipar	253,95	251,68	252,41	228,99	228,99	229,52	0,23	0,23	-9,77
Letonija	162,11								
Litva	144,31	150,88	152,03	145,11	143,90	148,26	2,17	3,03	3,74
Mađarska	145,36	150,09	151,00	147,74	139,99	138,38	-6,33	-1,15	-7,59
Malta	222,61	223,22	224,93	221,25	221,25	221,25	0,00	0,00	-1,12
Nizozemska	171,52			174,00	174,00	174,00			
Austrija	182,58	214,89	244,80	270,29	271,29	273,23	1,09	0,72	1,91
Poljska	124,69	127,47	124,62	109,05	111,68	98,62	-9,56	-11,70	-10,70
Portugal	154,44	151,85	148,96	166,16	160,17	157,72	-5,08	-1,53	9,33
Rumunjska	148,55	154,63	147,56	128,35	125,64	124,64	-2,89	-0,79	-15,69
Slovenija	192,89	211,95	210,04	206,24	201,59	207,74	0,73	3,06	-0,40
Slovačka	150,62	157,26	179,80	181,80	189,67	188,76	3,83	-0,48	1,94
Finska	255,83	270,03	301,05	303,16	302,72	302,36	-0,26	-0,12	-0,86
Švedska	248,03	237,87	239,17	264,50	267,86	247,94	-6,26	-7,44	5,49
EU - 27 (bez VB)	187,17	190,25	189,77	186,31	185,65	178,57	-4,16	-3,81	-5,27
RH *	184,97	188,51	186,25	181,89	180,28	175,66	-3,42	-2,56	-6,82
Razlika (RH-EU) eura/kg	0,03	0,01	-0,01	-0,04	-0,05	-0,03			
RH/EU indeks	101	101	99	98	97	98			
RH kn/kg	13,77	13,96	13,81	13,67	13,56	13,31			



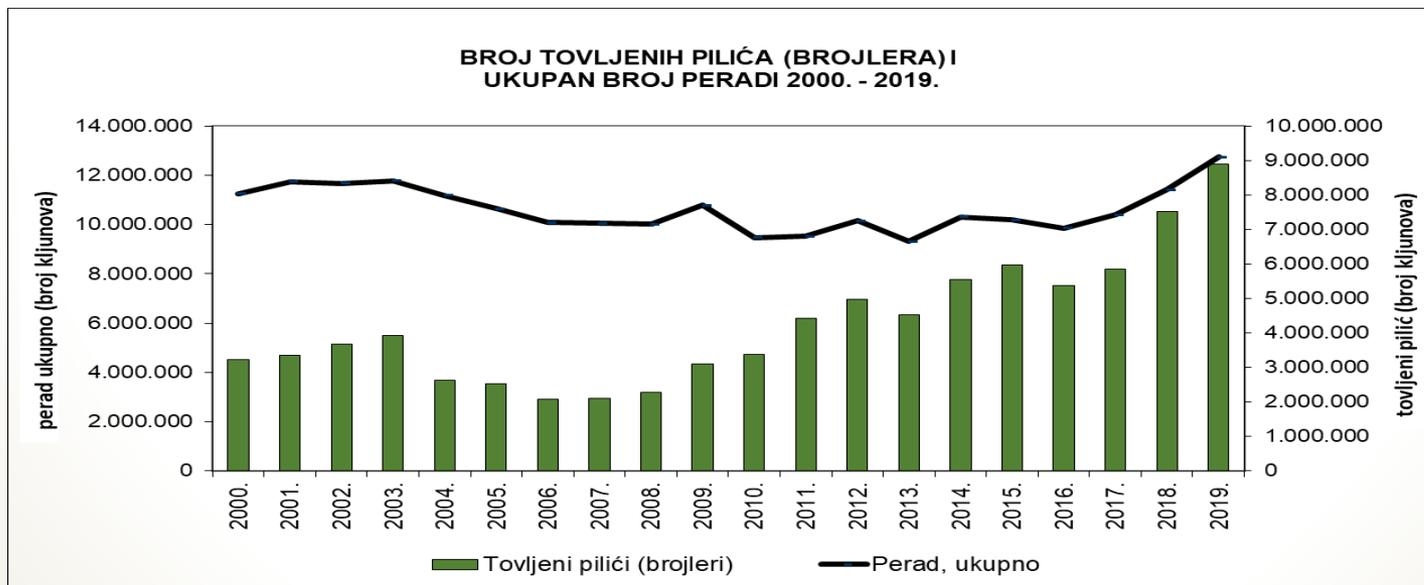
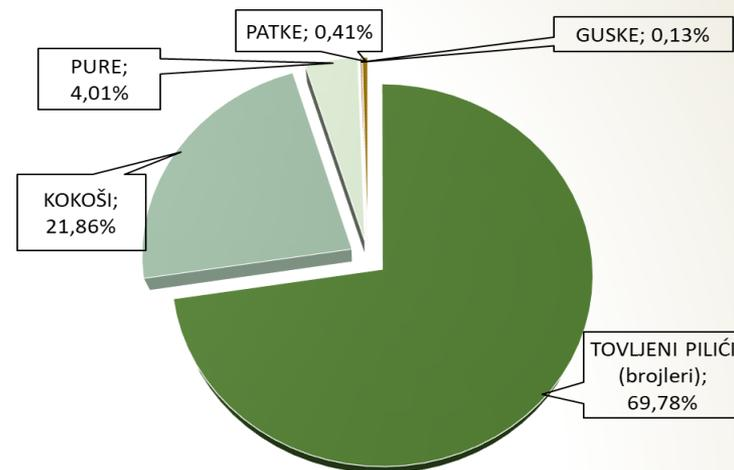
# Prikaz kretanja veleprodajnih cijena za pileći trup (65% pile) u EU i RH (€ /100 kg)



## PROIZVODNJA PERADI

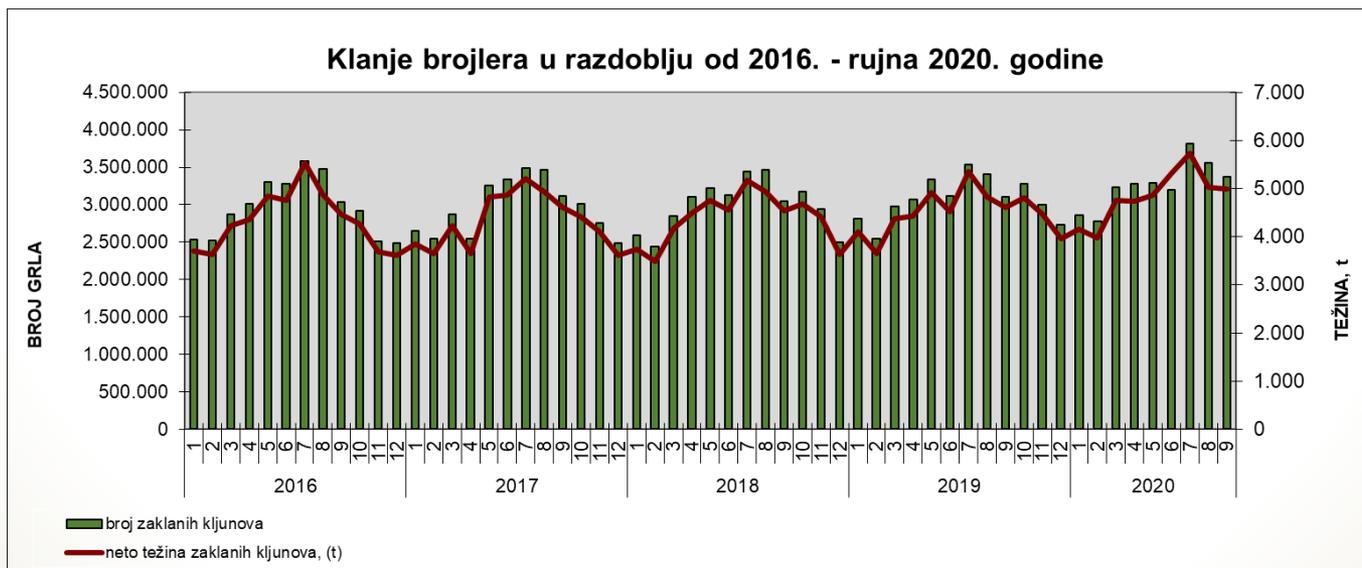
broj kijunova	PERAD ukupno	BROJLERI	KOKOŠI	PURE	GUSKE	PATKE	OSTALA PERAD
2010.	9.469.442	3.377.605	5.040.867	726.301	45.972	200.785	77.912
2011.	9.523.432	4.420.993	4.221.971	608.666	39.176	172.387	60.239
2012.	10.160.379	4.980.156	4.415.025	470.701	45.994	210.080	38.423
2013.	9.306.690	4.524.637	4.125.215	444.116	26.213	120.215	66.294
2014.	10.317.108	5.556.970	4.201.214	369.446	49.011	96.024	44.442
2015.	10.189.784	5.974.693	3.583.967	495.034	21.675	74.476	39.939
2016.	9.856.347	5.362.104	3.857.519	511.844	21.009	91.514	12.357
2017.	10.399.400	5.838.080	3.587.198	493.072	13.284	50.848	1.729
2018.	11.412.805	7.525.122	2.796.254	442.028	16.089	55.603	17.545
<b>2019.</b>	<b>12.746.691</b>	<b>8.895.498</b>	<b>2.786.363</b>	<b>511.289</b>	<b>16.533</b>	<b>52.114</b>	<b>5.162</b>
Indeks 2019./2018.	111,69	118,21	99,65	115,67	102,76	93,73	29,42

## Proizvodnja peradi u 2019. godini



## Klanje tovljenih pilića (brojera) (t) po godinama i indeks povećanja/smanjenja

Mjesec	2016.	Indeks 2016./2015.	2017.	Indeks 2017./2016.	2018.	Indeks 2018./2017.	2019.	Indeks 2019./2018.	2020.	Indeks 2020./2019.
1.	2.535.651	111,71	2.645.650	104,34	2.586.997	97,78	2.818.496	108,95	2.862.200	101,6
2.	2.519.584	109,15	2.545.375	101,02	2.441.856	95,93	2.541.624	104,09	2.772.813	109,1
3.	2.872.088	99,26	2.867.128	99,83	2.844.112	99,20	2.977.486	104,69	3.237.434	108,7
4.	3.009.461	105,17	2.545.375	84,58	3.102.931	121,90	3.067.551	98,86	3.276.290	106,8
5.	3.301.161	101,15	3.261.065	98,79	3.220.522	98,76	3.332.467	103,48	3.291.806	98,8
6.	3.276.467	99,69	3.340.764	101,96	3.130.765	93,71	3.112.398	99,41	3.197.393	102,7
7.	3.576.241	98,96	3.493.544	97,69	3.444.467	98,60	3.535.674	102,65	3.813.245	107,9
8.	3.478.882	102,47	3.470.029	99,75	3.461.572	99,76	3.410.707	98,53	3.553.995	104,2
9.	3.039.208	92,74	3.110.820	102,36	3.050.473	98,06	3.109.387	101,93	3.366.668	108,3
10.	2.920.752	95,17	3.005.385	102,90	3.173.066	105,58	3.273.558	103,17		
11.	2.504.056	93,14	2.751.200	109,87	2.940.359	106,88	2.999.014	101,99		
12.	2.492.272	91,26	2.483.399	99,64	2.494.165	100,43	2.729.561	109,44		
<b>UKUPNO</b>	<b>35.525.823</b>	<b>99,63</b>	<b>35.519.734</b>	<b>99,98</b>	<b>35.891.285</b>	<b>101,05</b>	<b>36.907.923</b>	<b>102,83</b>	<b>29.371.844</b>	



# Vanjsko trgovinska razmjena peradi

GL.CT.	Naziv skupine*	I. - VIII. 2019.		I. - VIII. 2020.						Index I. - VIII. 2020. / I. - VIII. 2019.				Pokrivenost uvoza izvozom (EUR) %		Index I. - VIII. 2020. / I. - VIII. 2019.	
		Bilanca		Izvoz		Uvoz		Bilanca		Izvoz		Uvoz					
		Količina, t	Vrijednost, EUR	Količina, t	Vrijednost, EUR	Količina, t	Vrijednost, EUR	Količina, t	Vrijednost, EUR	Količina, t	Vrijednost, EUR	Količina, t	Vrijednost, EUR	Količina, t	Vrijednost, EUR	I. - VIII. 2019.	I. - VIII. 2020.
020711	Svježe ili rashlađeno kokošje meso vrste "Gallus domesticus", neisječeno na komade	105	173.586	420	801.038	581	1.121.900	-161	-320.862	98,2	102,6	180,0	184,7	128,6	71,4	253,4	284,8
020712	Smrznuto kokošje meso vrste "Gallus domesticus", neisječeno na komade	1.422	1.783.477	794	1.183.547	283	412.985	511	770.562	44,7	53,2	80,1	93,3	503,1	286,6	35,9	43,2
020713	Svježi ili rashlađeni komadi kokošjeg mesa i klaonički proizvodi, kokoši vrste "Gallus domesticus"	-3.600	-8.645.989	890	2.210.583	2.943	6.476.744	-2.053	-4.266.161	91,1	77,5	64,3	56,3	24,8	34,1	57,0	49,3
020714	Smrznuto meso isječeno na komade i klaonički proizvodi, kokoši vrste "Gallus domesticus"	-4.471	-10.993.883	1.124	1.300.933	4.822	7.799.922	-3.698	-6.498.989	115,0	97,3	88,5	63,3	10,8	16,7	82,7	59,1
020724 020760	Ostalo peradsko meso (puretina, patke, guske)	-3.044	-8.121.118	1.244	4.274.931	3.948	9.062.470	-2.703	-4.787.539	109,5	102,5	94,4	73,7	33,9	47,2	88,8	59,0
	<b>UKUPNO (0207)</b>	<b>-9.588</b>	<b>-25.803.927</b>	<b>4.472</b>	<b>9.771.032</b>	<b>12.577</b>	<b>24.874.021</b>	<b>-8.105</b>	<b>-15.102.989</b>	<b>84,5</b>	<b>86,0</b>	<b>84,5</b>	<b>66,9</b>	<b>30,58</b>	<b>39,28</b>	<b>84,5</b>	<b>58,5</b>
	<b>UKUPNO ( HS 01-24; 29, 33, 35, 38, 41, 43, 50, 51, 52 i 53 )</b>	<b>747.970</b>	<b>-943.583.226</b>	<b>2.552.457</b>	<b>1.461.142.339</b>	<b>1.999.807</b>	<b>2.178.670.312</b>	<b>552.649</b>	<b>-717.527.973</b>	<b>90,7</b>	<b>103,2</b>	<b>96,8</b>	<b>92,4</b>	<b>60,00</b>	<b>67,07</b>	<b>73,9</b>	<b>76,0</b>

Napomena:

Podaci za 2020 godinu su PRIVREMENI

# Vanjsko trgovinska razmjena peradi I. - VIII. 2020. godine

## IZVOZ (tona)

020724-020760- Ostalo peradsko meso (puretina, patke, guske); 1.244; 28%

020711 Svježe ili rashlađeno kokošje meso vrste "Gallus domesticus", neisječeno na komade; 420; 9%

020712 Smrznuto kokošje meso vrste "Gallus domesticus", neisječeno na komade; 794; 18%

020714 Smrznuto meso isječeno na komade i klaonički proizvodi, kokoši vrste "Gallus domesticus"; 1.124; 25%

020713 Svježi ili rashlađeni komadi kokošjeg mesa i klaonički proizvodi, kokoši vrste "Gallus domesticus"; 890; 20%

## IZVOZ (Eura)

020724-020760- Ostalo peradsko meso (puretina, patke, guske); 4.274.931; 44%

020711 Svježe ili rashlađeno kokošje meso vrste "Gallus domesticus", neisječeno na komade; 801.038; 8%

020712 Smrznuto kokošje meso vrste "Gallus domesticus", neisječeno na komade; 1.183.547; 12%

020714 Smrznuto meso isječeno na komade i klaonički proizvodi, kokoši vrste "Gallus domesticus"; 1.300.933; 13%

020713 Svježi ili rashlađeni komadi kokošjeg mesa i klaonički proizvodi, kokoši vrste "Gallus domesticus"; 2.210.583; 23%

## UVOZ (tona)

020711 Svježe ili rashlađeno kokošje meso vrste "Gallus domesticus", neisječeno na komade; 581; 5%

020712 Smrznuto kokošje meso vrste "Gallus domesticus", neisječeno na komade; 283; 2%

020724-020760- Ostalo peradsko meso (puretina, patke, guske); 3.948; 31%

020714 Smrznuto meso isječeno na komade i klaonički proizvodi, kokoši vrste "Gallus domesticus"; 4.822; 38%

020713 Svježi ili rashlađeni komadi kokošjeg mesa i klaonički proizvodi, kokoši vrste "Gallus domesticus"; 2.943; 24%

## UVOZ (Eura)

020711 Svježe ili rashlađeno kokošje meso vrste "Gallus domesticus", neisječeno na komade; 1.121.900; 5%

020712 Smrznuto kokošje meso vrste "Gallus domesticus", neisječeno na komade; 412.985; 2%

020713 Svježi ili rashlađeni komadi kokošjeg mesa i klaonički proizvodi, kokoši vrste "Gallus domesticus"; 6.476.744; 26%

020724-020760- Ostalo peradsko meso (puretina, patke, guske); 9.062.470; 36%

020714 Smrznuto meso isječeno na komade i klaonički proizvodi, kokoši vrste "Gallus domesticus"; 7.799.922; 31%

# Vanjsko trgovinska razmjena peradi

## I. - VIII. 2020. godine

Izvoz			2016		2017		2018		2019		I. - VIII. 2020*	
			Vrijednost EUR	Količina (kg)	Vrijednost EUR	Količina (kg)	Vrijednost EUR	Količina (kg)	Vrijednost EUR	Količina (kg)	Vrijednost EUR	Količina (kg)
020711	Svježe ili rashlađeno kokoške meso vrste "Gallus domesticus", neisječeno na komade	Slovenija	444.794	244.566	264.971	145.371	553.065	302.494	619.604	338.549	491.224	248.184
		Sjeverna Makedonija	379.559	201.908	325.279	175.413	314.726	173.710	324.317	182.303	186.690	104.527
		Crna Gora	198.712	110.761	186.599	104.046	174.404	96.223	214.748	115.802	123.044	67.199
		Austrija	0	0	139.862	70.850	25.811	11.862	8.180	3.666	0	0
		Nizozemska	0	0	0	0	0	0	29	10	18	7
		Ostali	0	-0	9	5	0	0	0	0	62	25
		<b>Ukupno</b>	<b>1.023.065</b>	<b>557.235</b>	<b>916.720</b>	<b>495.685</b>	<b>1.068.006</b>	<b>584.290</b>	<b>1.166.878</b>	<b>640.330</b>	<b>801.038</b>	<b>419.941</b>
020712	Smrznuto kokoške meso vrste "Gallus domesticus", neisječeno na komade	Slovenija	1.462.815	1.316.662	1.717.075	1.558.336	2.005.889	1.803.593	1.990.850	1.810.113	227.938	205.562
		Kosovo	453.328	279.963	699.311	467.368	877.321	578.614	1.029.077	644.369	683.596	425.362
		Austrija	240.801	146.931	240.174	146.910	288.678	171.162	245.849	141.794	222.512	130.499
		Crna Gora	30.516	17.262	18.992	10.732	20.391	11.247	18.356	10.174	19.263	10.760
		Švedska	23.665	17.122	18.003	13.579	16.580	13.207	15.889	12.635	8.498	6.934
		Ostali	388.493	214.808	304.043	195.459	227.354	145.674	225	94	21.740	14.559
		<b>Ukupno</b>	<b>2.599.618</b>	<b>1.992.748</b>	<b>2.997.598</b>	<b>2.392.385</b>	<b>3.436.213</b>	<b>2.723.497</b>	<b>3.300.246</b>	<b>2.619.178</b>	<b>1.183.547</b>	<b>793.676</b>
020713	Svježi ili rashlađeni komadi kokošjeg mesa i klaonički proizvodi, kokoši vrste "Gallus domesticus"	Austrija	348	121	828.637	215.283	2.040.466	554.196	1.748.590	504.115	535.471	217.152
		Sjeverna Makedonija	1.018.910	373.055	842.898	291.798	779.112	269.950	959.459	338.852	695.399	246.936
		Slovenija	1.233.937	601.930	793.092	374.661	1.106.368	569.078	848.820	408.870	699.749	329.347
		Crna Gora	459.554	152.121	455.215	148.492	511.521	164.645	493.555	157.050	263.306	84.849
		Mađarska	9.612	8.565	3.382	1.914	0	0	13.736	8.663	16.552	11.888
		Ostali	92.469	52.051	124.393	46.289	21.820	3.968	27	11	106	48
		<b>Ukupno</b>	<b>2.814.830</b>	<b>1.187.843</b>	<b>3.047.617</b>	<b>1.078.436</b>	<b>4.459.287</b>	<b>1.561.837</b>	<b>4.064.187</b>	<b>1.417.562</b>	<b>2.210.583</b>	<b>890.219</b>
020714	Smrznuto meso isječeno na komade i klaonički proizvodi, kokoši vrste "Gallus domesticus"	Austrija	1.050.717	347.904	1.305.655	418.917	1.264.519	344.521	598.107	152.399	225.711	61.390
		Slovenija	738.042	410.951	984.323	379.336	1.099.955	340.739	499.147	162.443	330.260	137.639
		Srbija	224.160	202.342	0	0	183.051	195.049	232.812	279.751	0	0
		Slovačka	0	0	19.813	5.642	58.534	16.873	112.645	38.190	44.891	17.168
		Crna Gora	235.190	78.073	230.631	78.267	104.116	48.780	80.531	36.850	114.993	43.517
		Ostali	844.774	752.351	1.225.398	1.237.433	918.639	1.091.342	333.807	608.178	585.078	864.527
		<b>Ukupno</b>	<b>3.092.883</b>	<b>1.791.621</b>	<b>3.765.820</b>	<b>2.119.596</b>	<b>3.628.814</b>	<b>2.037.304</b>	<b>1.857.049</b>	<b>1.277.811</b>	<b>1.300.933</b>	<b>1.124.242</b>
020724 - 020760	Ostalo peradsko meso (puretina, patke, guske)	Bosna i Hercegovina	2.560.129	759.367	2.008.599	587.670	2.371.213	779.128	2.612.826	722.931	1.760.309	499.547
		Srbija	1.237.730	459.365	1.382.780	472.963	1.727.549	562.257	2.029.094	598.298	1.402.424	476.489
		Slovenija	1.973.841	457.845	1.822.794	430.707	1.688.911	408.570	1.225.446	306.323	606.390	143.693
		Crna Gora	301.071	77.371	334.091	84.070	393.108	98.255	429.182	102.088	242.396	56.550
		Sjeverna Makedonija	247.254	71.920	261.185	74.565	269.446	77.271	380.213	99.564	263.159	67.985
		Ostali	193.362	46.546	25.213	24.318	143.808	45.492	134.710	37.959	253	53
		<b>Ukupno</b>	<b>6.513.387</b>	<b>1.872.414</b>	<b>5.834.662</b>	<b>1.674.293</b>	<b>6.594.035</b>	<b>1.970.972</b>	<b>6.811.471</b>	<b>1.867.163</b>	<b>4.274.931</b>	<b>1.244.318</b>
<b>Ukupno (0207)</b>			<b>16.043.783</b>	<b>7.401.861</b>	<b>16.562.417</b>	<b>7.760.393</b>	<b>19.186.355</b>	<b>8.877.899</b>	<b>17.199.831</b>	<b>7.822.043</b>	<b>9.771.032</b>	<b>4.472.396</b>

\*privremeni podatci

# Vanjsko trgovinska razmjena peradi

## I. - VIII. 2020. godine

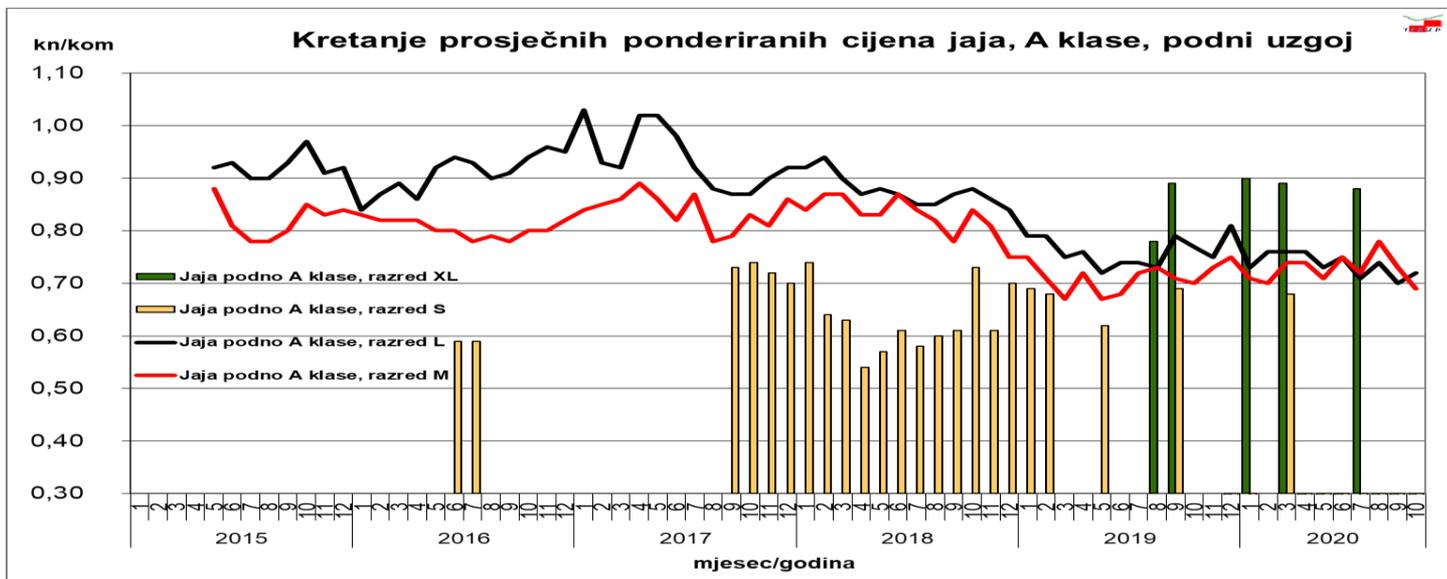
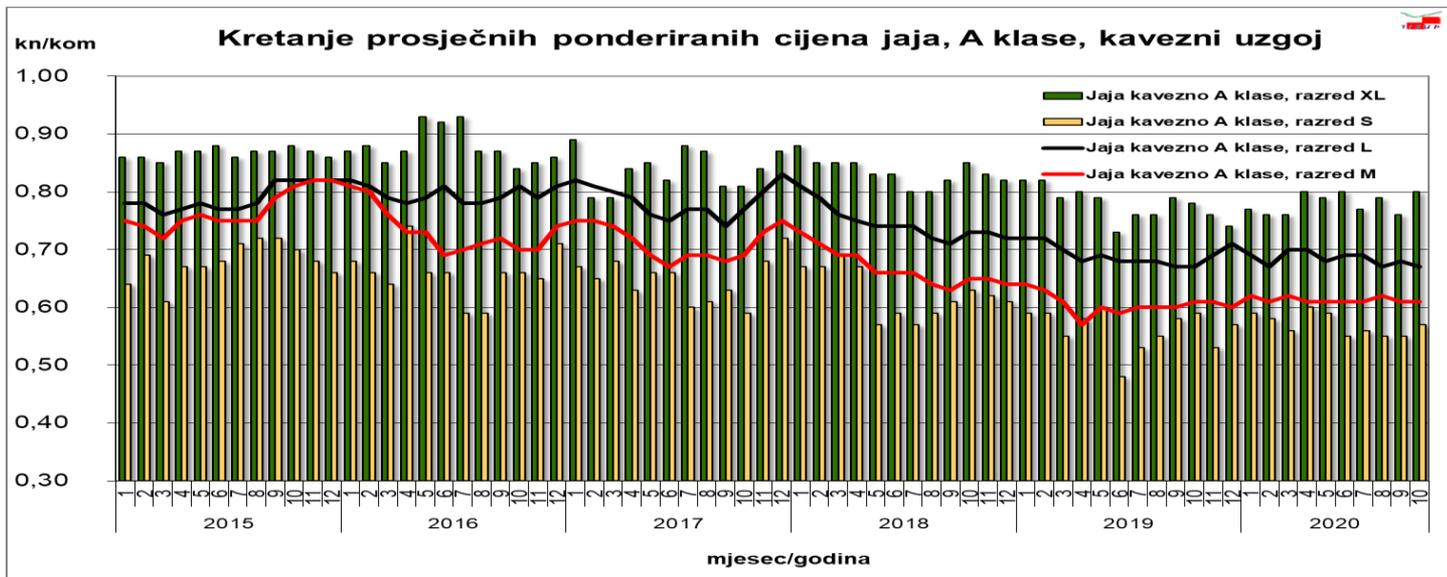
Uvoz			2016		2017		2018		2019		I. - VIII. 2020*	
			Vrijednost EUR	Količina (kg)	Vrijednost EUR	Količina (kg)	Vrijednost EUR	Količina (kg)	Vrijednost EUR	Količina (kg)	Vrijednost EUR	Količina (kg)
020711	Svježe ili rashlađeno kokoške meso vrste "Gallus domesticus", neisječeno na komade	Slovenija	121.209	77.548	260.584	168.527	50.181	31.272	596.806	302.171	730.187	195.705
		Mađarska	315.305	202.876	409.427	244.433	244.806	141.398	148.102	94.697	192.990	239.561
		Italija	249.980	145.707	104.757	57.564	15.819	3.852	71.225	43.655	163.580	105.928
		Poljska	300.729	237.359	118.415	97.661	43.741	32.063	453	338	35.143	39.576
		Slovačka	31.012	18.795	0	0	0	0	0	0	0	0
		Ostali	36.772	28.779	6.928	8.034	128	10	0	-0	0	0
		<b>Ukupno</b>	<b>1.055.007</b>	<b>711.064</b>	<b>900.111</b>	<b>576.218</b>	<b>354.675</b>	<b>208.595</b>	<b>816.586</b>	<b>440.861</b>	<b>1.121.900</b>	<b>580.771</b>
020712	Smrznuto kokoške meso vrste "Gallus domesticus", neisječeno na komade	Slovenija	17.884	4.177	299.779	261.397	465.662	310.292	647.047	550.801	43.386	38.729
		Nizozemska	3.420	2.106	0	0	51.638	36.179	74.824	48.258	14.894	10.496
		Italija	3.832	1.458	2.810	697	2.955	722	38.564	26.846	21.120	15.098
		Francuska	109.325	83.470	30.469	21.505	0	0	11.083	7.860	0	0
		Belgija	0	0	0	0	14.390	30.000	8.975	17.000	4.243	10.000
		Ostali	62.896	44.672	35.318	25.194	92.997	79.373	0	0	329.342	208.577
		<b>Ukupno</b>	<b>197.357</b>	<b>135.883</b>	<b>368.376</b>	<b>308.794</b>	<b>627.642</b>	<b>456.565</b>	<b>780.493</b>	<b>650.765</b>	<b>412.985</b>	<b>282.899</b>
020713	Svježi ili rashlađeni komadi kokošnjeg mesa i klaonički proizvodi, kokoši vrste "Gallus domesticus"	Poljska	8.163.008	4.357.151	5.615.004	2.644.467	7.617.264	3.061.070	4.837.789	1.847.540	1.694.669	808.798
		Slovenija	2.132.511	647.222	2.476.359	1.934.718	3.044.701	1.488.810	4.431.439	1.901.335	2.309.885	1.096.440
		Mađarska	1.989.665	911.342	1.837.298	870.058	2.639.995	972.166	3.564.957	1.621.100	1.732.981	770.625
		Slovačka	169.366	70.587	15.039	43.651	472.012	146.020	2.294.871	840.674	173.155	64.276
		Rumunjska	0	0	587.815	192.491	748.746	205.290	327.124	114.640	0	0
		Ostali	1.622.179	676.271	259.436	206.200	247.879	150.503	443.324	124.257	566.054	203.151
		<b>Ukupno</b>	<b>14.076.729</b>	<b>6.662.572</b>	<b>10.790.951</b>	<b>5.891.585</b>	<b>14.770.597</b>	<b>6.023.859</b>	<b>15.899.504</b>	<b>6.449.546</b>	<b>6.476.744</b>	<b>2.943.290</b>
020714	Smrznuto meso isječeno na komade i klaonički proizvodi, kokoši vrste "Gallus domesticus"	Nizozemska	3.876.911	1.422.744	8.345.875	2.761.596	14.566.752	4.005.637	8.436.424	2.766.680	4.291.245	1.732.781
		Mađarska	6.193.177	2.400.876	1.981.041	1.008.888	1.023.496	525.393	2.519.368	1.025.456	615.405	284.835
		Poljska	1.975.598	1.061.795	2.775.259	1.282.593	2.315.260	1.010.615	1.586.695	907.919	561.960	333.524
		Danska	2.042.883	775.790	1.157.145	410.683	716.398	212.880	1.280.932	514.254	935.086	788.353
		Slovenija	368.927	401.301	470.823	443.594	858.798	694.297	924.528	686.807	216.989	179.202
		Ostali	1.612.374	1.399.861	2.655.155	1.540.994	4.623.160	1.794.468	2.125.699	1.871.967	1.179.237	1.503.754
		<b>Ukupno</b>	<b>16.069.870</b>	<b>7.462.368</b>	<b>17.385.298</b>	<b>7.448.347</b>	<b>24.103.864</b>	<b>8.243.290</b>	<b>16.873.646</b>	<b>7.773.084</b>	<b>7.799.922</b>	<b>4.822.449</b>
020724 - 020760	Ostalo peradsko meso (puretina, patke, guske)	Bosna i Hercegovina	6.166.723	2.247.172	5.780.471	1.787.633	8.547.428	2.705.394	10.281.846	3.031.215	4.591.775	1.519.705
		Poljska	3.698.924	1.070.729	1.914.363	660.988	1.986.589	777.510	1.943.456	506.398	847.224	482.325
		Italija	3.582.289	1.430.769	1.750.273	882.217	1.978.512	1.032.502	2.737.364	1.456.849	1.924.475	1.061.809
		Slovenija	1.332.568	615.525	2.062.621	1.102.947	1.901.419	802.372	2.181.954	1.028.726	1.018.502	536.731
		Nizozemska	1.066.873	271.380	1.764.134	466.863	1.379.865	383.951	1.162.532	235.606	156.848	42.034
		Ostali	1.476.022	427.955	902.142	292.844	439.933	169.199	1.500.008	571.079	523.646	304.954
		<b>Ukupno</b>	<b>17.323.399</b>	<b>6.063.531</b>	<b>14.174.004</b>	<b>5.193.492</b>	<b>16.233.746</b>	<b>5.870.927</b>	<b>19.807.160</b>	<b>6.829.873</b>	<b>9.062.470</b>	<b>3.947.559</b>
<b>Ukupno (0207)</b>			<b>48.722.362</b>	<b>21.035.418</b>	<b>43.618.740</b>	<b>19.418.436</b>	<b>56.090.524</b>	<b>20.803.236</b>	<b>54.177.389</b>	<b>22.144.128</b>	<b>24.874.021</b>	<b>12.576.968</b>

\*privremeni podatci

# Prosječna cijena konzumnih jaja u RH (kn/kom)

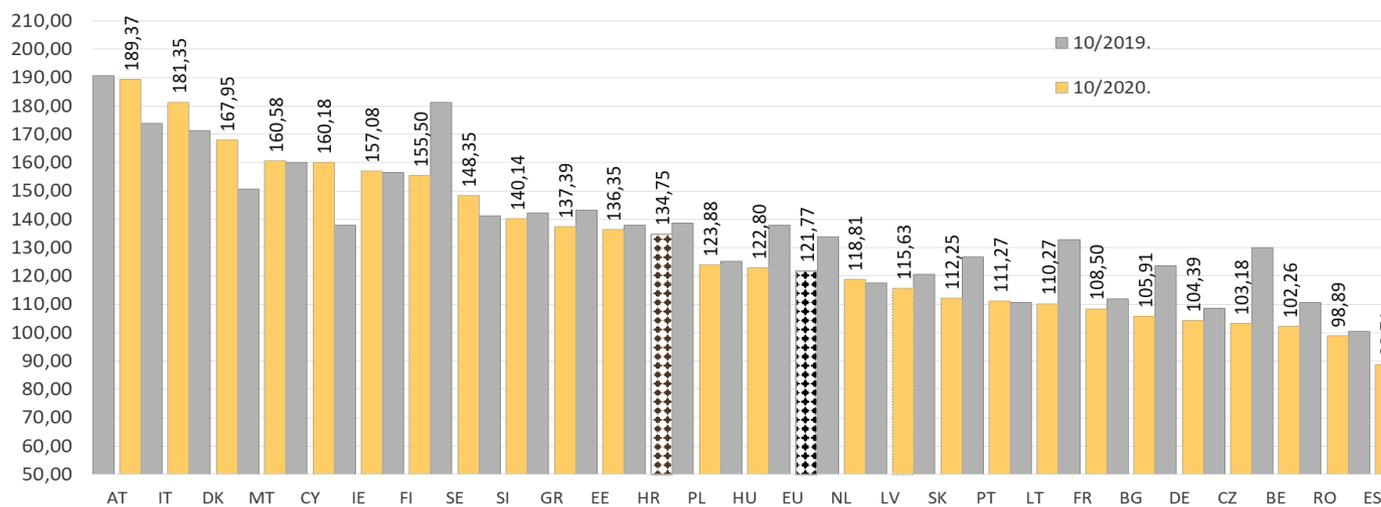
KONZUMNA JAJA, klasa A 10 mj. - 2020	Prosjek/average/ kn/kom	Promjena 10. mj. 2020./ 9. mj. 2020.	Promjena 10. mj. 2020./2019.
<b>Kavezni uzgoj / razred /</b>			
XL	<b>0,80</b>	<b>5,26%</b>	<b>2,56%</b>
L	<b>0,67</b>	<b>- 1,47%</b>	<b>0,00%</b>
M	<b>0,61</b>	<b>0,00%</b>	<b>0,00%</b>
S	<b>0,57</b>	<b>3,64%</b>	<b>- 3,39%</b>
<b>Podni uzgoj / razred /</b>			
L	<b>0,72</b>	<b>2,86%</b>	<b>- 6,49%</b>
M	<b>0,69</b>	<b>- 5,48%</b>	<b>- 1,43%</b>

# Prikaz kretanja veleprodajnih cijena konzumnih jaja u RH (kn/kom)



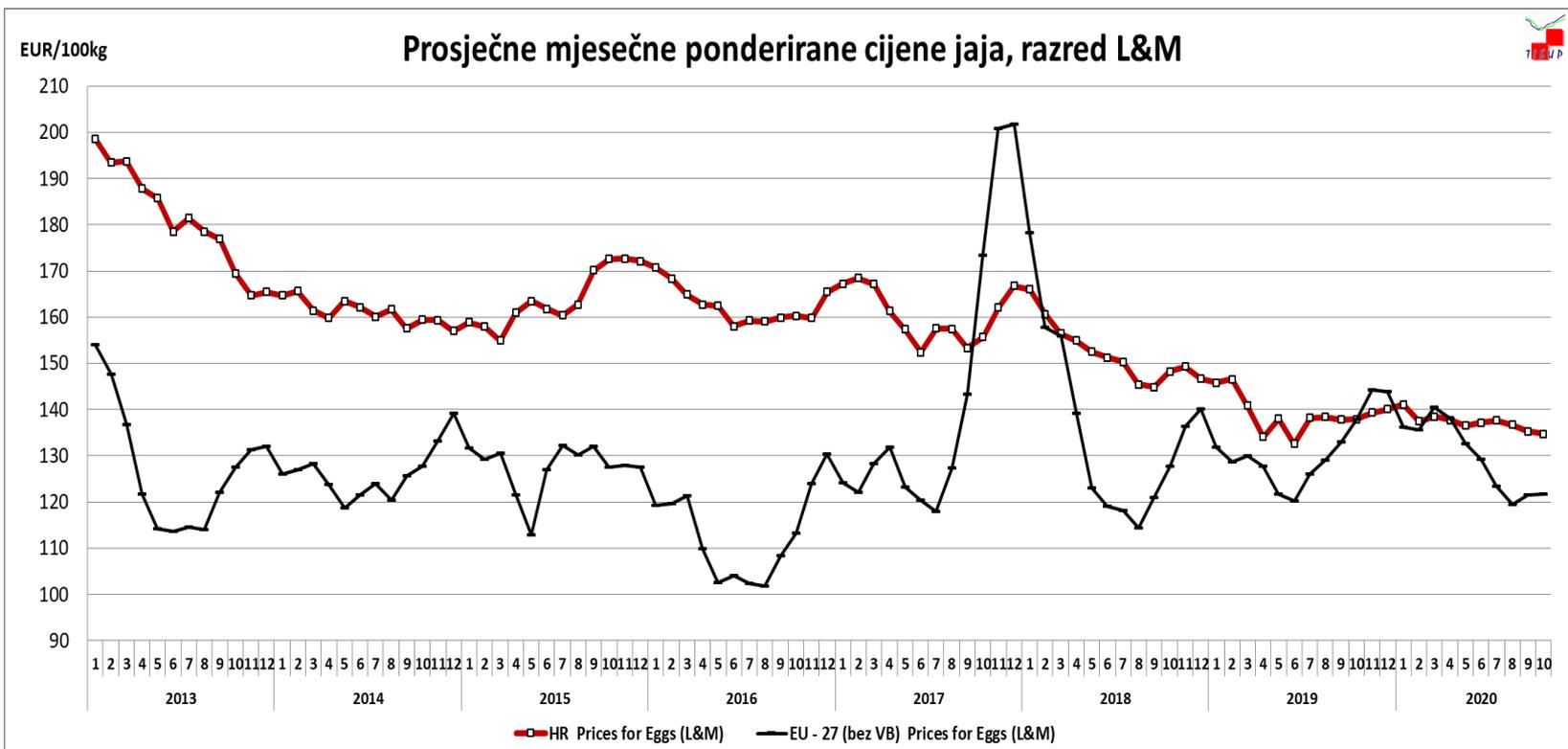
# Pregled prosječnih mjesečnih veleprodajnih cijena jaja (L i M razred) u EU (euro/100 kg)

država	godina			8'20'	9'20'	10'20'	razlika u %	razlika u %	razlika u %
	2017	2018	2019				10'20' / 8'20'	10'20' / 9'20'	10'20' / 10'19'
Belgija	131,22	114,08	114,13	98,19	102,31	102,26	4,15	-0,04	-21,30
Bugarska	126,41	118,16	110,55	103,60	107,50	105,91	2,24	-1,48	-5,31
Češka	130,25	108,40	103,25	101,75	99,58	103,18	1,41	3,62	-5,07
Danska	172,07	171,13	171,04	167,88	167,97	167,95	0,04	-0,01	-2,00
Njemačka	155,73	138,65	123,36	104,23	102,29	104,39	0,15	2,06	-15,57
Estonija	115,04	125,06	142,00	135,05	136,13	136,35	0,97	0,17	-4,82
Grčka	137,64	144,37	142,23	138,60	136,74	137,39	-0,87	0,47	-3,44
Španjolska	115,54	100,84	90,55	83,22	89,06	88,71	6,60	-0,39	-11,77
Francuska	137,25	138,03	128,06	101,42	114,06	108,50	6,98	-4,87	-18,32
Hrvatska	159,96	152,32	139,15	136,74	135,28	134,75	-1,46	-0,39	-2,32
Irska	136,12	148,25	141,65	157,08	157,08	157,08	0,00	0,00	13,91
Italija	186,51	181,00	167,11	177,41	180,16	181,35	2,22	0,66	4,31
Cipar	176,41	165,30	160,20	160,18	160,18	160,18	0,00	0,00	0,00
Letonija	122,13	115,13	111,63	116,76	112,73	115,63	-0,97	2,57	-1,59
Litva	110,89	104,36	106,39	108,13	108,60	110,27	1,98	1,54	-0,29
Mađarska	159,97	145,15	129,37	122,40	119,74	122,80	0,33	2,55	-1,88
Malta	167,33	164,72	164,09	162,61	161,19	160,58	-1,25	-0,38	6,63
Nizozemska	129,05	113,14	131,24	118,32	117,00	118,81	0,41	1,54	-11,19
Austrija	175,73	196,59	196,02	188,05	189,90	189,37	0,70	-0,28	-0,63
Poljska	149,81	142,37	132,66	128,25	123,92	123,88	-3,41	-0,03	-10,66
Portugal	130,92	127,38	116,50	109,79	109,79	111,27	1,35	1,35	-12,29
Rumunjska	127,26	110,47	103,48	90,93	92,32	98,89	8,75	7,11	-10,63
Slovenija	141,07	140,61	138,16	134,57	138,24	140,14	4,13	1,38	-0,70
Slovačka	130,45	116,23	110,63	105,71	108,59	112,25	6,18	3,36	-7,00
Finska	135,58	151,39	159,71	153,32	154,84	155,50	1,42	0,43	-0,59
Švedska	191,30	185,28	182,31	170,48	159,46	148,35	-12,98	-6,97	-18,11
EU - 27 (bez VB)	144,59	135,93	131,54	119,46	121,49	121,77	1,93	0,23	-11,65
RH *	159,96	152,32	139,15	136,74	135,28	134,75	-1,46	-0,39	-2,32
Razlika (RH-EU) eura/100kg	15,37	16,39	7,61	17,28	13,79	12,98			
RH/EU indeks	111	112	106	114	111	111			




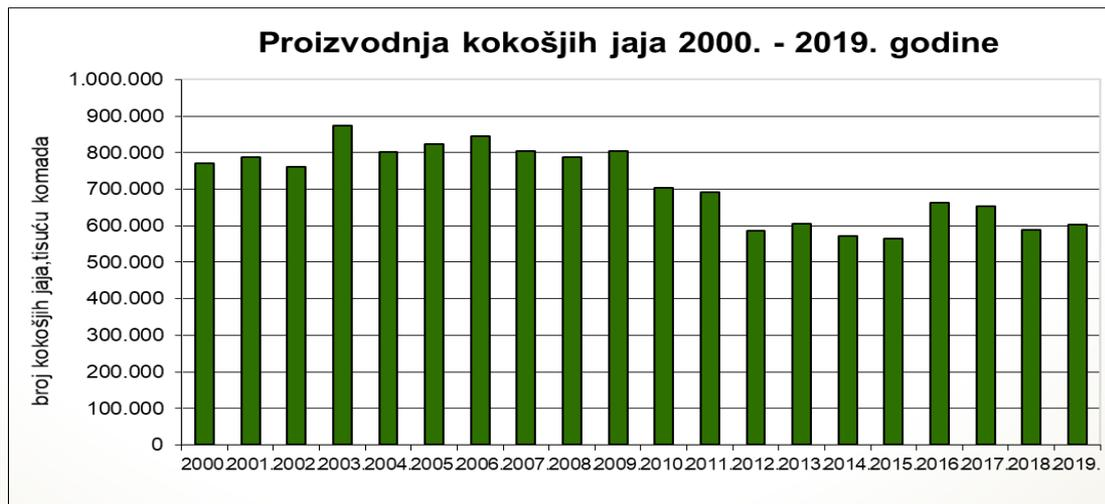
Nazad na Pregled

Izvor: EK  
Obrada: Ministarstvo poljoprivrede



# Proizvodnja kokošjih jaja u RH

	Broj kokoši nesilica			Proizvodnja kokošjih jaja			
	broj, 000. kljunova	stopa promjene u odnosu na prethodnu godinu		000. kom	stopa promjene u odnosu na prethodnu godinu		prosječan broj jaja po nesilici
		broj kljunova, 000 kljunova	(%)		broj jaja, 000 kom	(%)	
2000.	...			771.391			
2001.	...			786.819	15.428	2,0	
2002.	...			761.620	-25.199	-3,2	
2003.	...			872.978	111.358	14,6	
2004.	...			800.888	-72.090	-8,3	
2005.	...			823.873	22.985	2,9	
2006.	5.758			845.600	21.727	2,6	147
2007.	5.530	-228	-4,0	803.765	-41.835	-4,9	145
2008.	5.486	-44	-0,8	787.304	-16.461	-2,0	144
2009.	5.673	187	3,4	805.166	17.862	2,3	142
2010.	4.358	-1.315	-23,2	704.119	-101.047	-12,5	162
2011.	4.079	-279	-6,4	691.791	-12.328	-1,8	170
2012.	3.696	-383	-9,4	584.957	-106.834	-15,4	158
2013.	3.979	283	7,7	605.553	20.596	3,5	152
2014.	3.722	-257	-6,4	572.003	-33.550	-5,5	154
2015.	3.017	-705	-18,9	564.305	-7.698	-1,3	187
2016.	3.497	479	15,9	662.472	98.167	17,4	189
2017.	3.483	-14	-0,4	653.901	-8.571	-1,3	188
2018.	2.778	-705	-20,2	589.073	-64.828	-9,9	212
<b>2019.</b>				602.246	13.173	2,2	



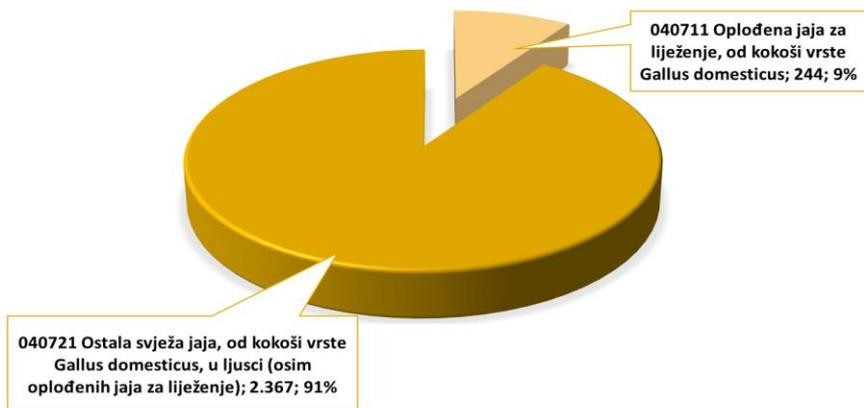
# Vanjsko trgovinska razmjena jaja

GL.CT.	Naziv skupine*	I. - VIII. 2019.		I. - VIII. 2020.						Index I. - VIII. 2020. / I. - VIII. 2019.				Pokrivenost uvoza izvozom (EUR) %		Index I. - VIII. 2020. / I. - VIII. 2019.	
		Bilanca		Izvoz		Uvoz		Bilanca		Izvoz		Uvoz		I. - VIII. 2019.	I. - VIII. 2020.	Bilanca	
		Količina, t	Vrijednost, EUR	Količina, t	Vrijednost, EUR	Količina, t	Vrijednost, EUR	Količina, t	Vrijednost, EUR	Količina, t	Vrijednost, EUR	Količina, t	Vrijednost, EUR			Količina, t	Vrijednost, EUR
040711	Oplodena jaja za liježenje, od kokoši vrste Gallus domesticus	-707	-2.442.297	244	747.722	1.429	4.813.109	-1.185	-4.065.387	101,4	100,1	150,8	150,9	23,41	15,54	167,6	166,5
040719	Oplodena jaja peradi i ptičja jaja za liježenje (osim od kokoši vrste Gallus domesticus)	-80	-928.124	0	0	120	1.250.816	-120	-1.250.816			148,8	134,8	0,00	0,00	148,8	134,8
040721	Ostala svježa jaja, od kokoši vrste Gallus domesticus, u ljusci (osim oplodjenih jaja za liježenje)	-2.019	-1.719.067	2.367	2.203.462	2.898	2.718.416	-531	-514.954	195,7	176,6	89,7	91,6	42,05	81,06	26,3	30,0
040729	Ostala svježa ptičja jaja, u ljusci (osim od kokoši vrsta Gallus domesticus i oplodjenih jaja za liježenje)	-1	-2.061	5	37.706	0	150	5	37.556	48.682,0	9.545,8	1,8	6,1	16,08	25.137,33	834,5	1.922,2
040790	Ptičja jaja, u ljusci, konzervirana ili kuhana	-26	-494.720	4	14.174	32	583.551	-28	-569.377			124,5	118,0	0,00	2,43	109,5	115,1
	<b>UKUPNO (0407)</b>	<b>-2.834</b>	<b>-5.586.269</b>	<b>2.620</b>	<b>3.003.064</b>	<b>4.478</b>	<b>9.366.042</b>	<b>-1.859</b>	<b>-6.362.978</b>	<b>180,7</b>	<b>150,6</b>	<b>104,5</b>	<b>123,5</b>	<b>26,31</b>	<b>32,06</b>	<b>65,6</b>	<b>113,90</b>
	<b>UKUPNO ( HS 01-24; 29, 33, 35, 38, 41, 43, 50, 51, 52 i 53 )</b>	<b>747.970</b>	<b>-943.583.226</b>	<b>2.552.457</b>	<b>1.461.142.339</b>	<b>1.999.807</b>	<b>2.178.670.312</b>	<b>552.649</b>	<b>-717.527.973</b>	<b>90,7</b>	<b>103,2</b>	<b>96,8</b>	<b>92,4</b>	<b>60,00</b>	<b>67,07</b>	<b>73,9</b>	<b>76,0</b>

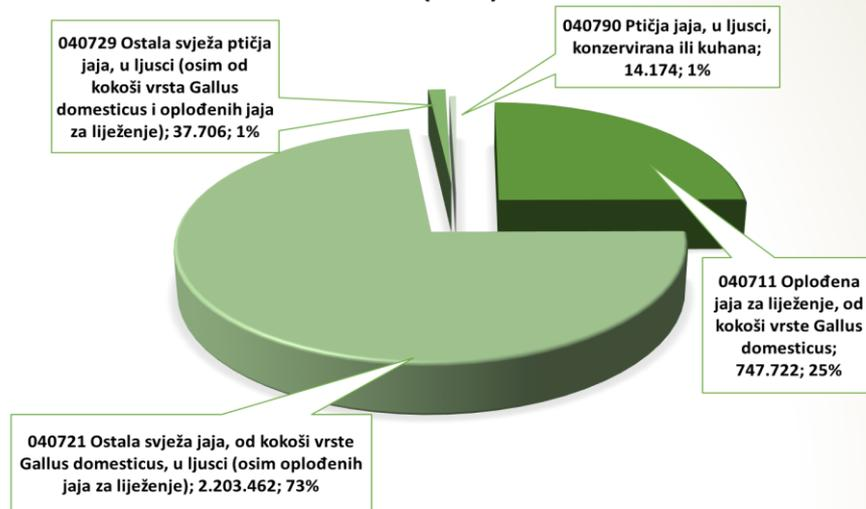
Napomena:  
Podaci za 2020. godinu su PRIVREMENI

# Vanjsko trgovinska razmjena jaja I. – VIII. 2020. godine

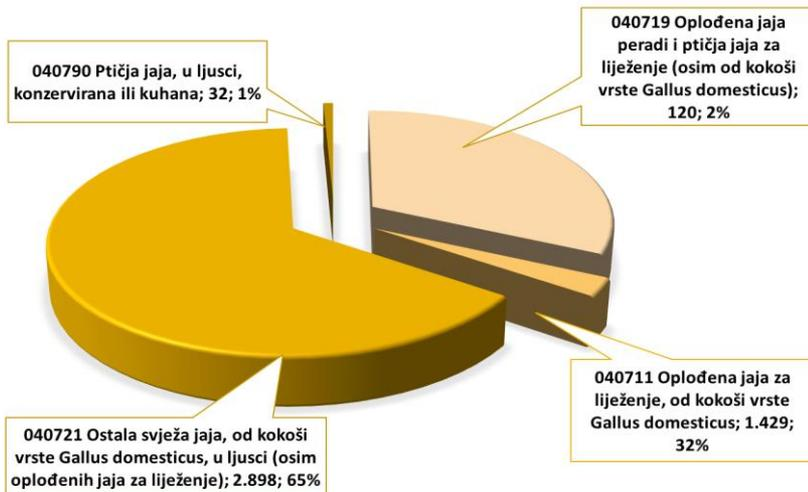
## IZVOZ (tona)



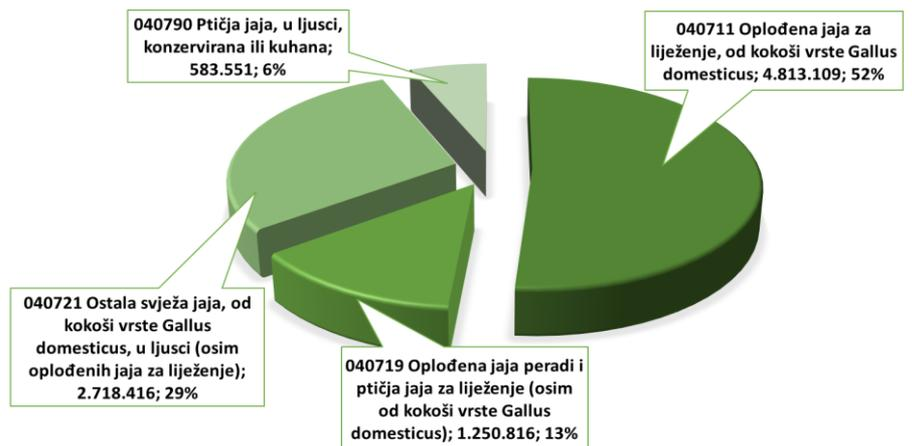
## IZVOZ (Eura)



## UVOZ (tona)



## UVOZ (Eura)



# Vanjsko trgovinska razmjena jaja I. – VIII. 2020. godine

Izvoz			2016		2017		2018		2019		I. - VIII 2020*	
			Vrijednost EUR	Količina (kg)	Vrijednost EUR	Količina (kg)	Vrijednost EUR	Količina (kg)	Vrijednost EUR	Količina (kg)	Vrijednost EUR	Količina (kg)
040711	Oplođena jaja za liježenje, od kokoši vrste Gallus domesticus	Mađarska	718.412	235.069	1.020.482	352.484	1.013.798	340.503	1.043.335	335.992	612.970	200.051
		Bosna i Hercegovina	96.330	29.391	23.394	6.480	221.765	64.325	69.247	20.952	134.752	43.704
		Češka	0	0	0	0	6.301	2.120	4.591	1.145	0	0
		Austrija	12.960	6.480	15.120	6.480	18.028	6.922	0	0	0	0
		Srbija	0	0	0	0	48.745	14.990	0	0	0	0
		Ostali	0	0	11.520	4.335	0	0	0	0	0	0
		<b>Ukupno</b>	<b>827.702</b>	<b>270.940</b>	<b>1.070.516</b>	<b>369.779</b>	<b>1.308.637</b>	<b>428.860</b>	<b>1.117.173</b>	<b>358.089</b>	<b>747.722</b>	<b>243.755</b>
040721	Ostala svježa jaja, od kokoši vrste Gallus domesticus, u ljusci (osim oplođenih jaja za liježenje)	Austrija	587.944	611.216	572.410	523.057	1.935.605	1.440.544	1.918.063	1.891.268	1.840.932	2.035.407
		Slovenija	420.056	384.817	157.691	120.907	26.735	15.913	299.747	233.150	144.744	118.510
		Njemačka	191.677	252.752	88.118	76.545	162.498	95.161	23.223	19.541	38.836	36.100
		Nizozemska	0	0	0	0	0	0	22.942	19.987	37.108	35.807
		Belgija	22.169	38.023	0	0	0	0	19.326	19.621	0	0
		Ostali	73.077	84.296	82.624	109.096	3.885	1.394	526	265	141.842	141.017
<b>Ukupno</b>	<b>1.294.923</b>	<b>1.371.105</b>	<b>900.843</b>	<b>829.605</b>	<b>2.128.723</b>	<b>1.553.012</b>	<b>2.283.827</b>	<b>2.183.832</b>	<b>2.203.462</b>	<b>2.366.840</b>		
040729	Ostala svježa ptičja jaja, u ljusci (osim od kokoši vrsta Gallus domesticus i oplođenih jaja za liježenje)	Italija	0	0	0	0	0	0	109.740	6.706	37.706	5.258
		Slovenija	65	8	11	4	13	3	395	11	0	0
		<b>Ukupno</b>	<b>65</b>	<b>8</b>	<b>11</b>	<b>4</b>	<b>13</b>	<b>3</b>	<b>110.135</b>	<b>6.717</b>	<b>37.706</b>	<b>5.258</b>
040790	Ptičja jaja, u ljusci, konzervirana ili kuhana	Slovenija	0	0	0	0	0	0	0	0	14.174	3.903
		<b>Ukupno</b>	<b>0</b>	<b>0</b>	<b>0</b>	<b>0</b>	<b>0</b>	<b>0</b>	<b>0</b>	<b>0</b>	<b>14.174</b>	<b>3.903</b>
<b>Ukupno (0407)</b>			<b>2.122.690</b>	<b>1.642.053</b>	<b>1.971.370</b>	<b>1.199.387</b>	<b>3.437.373</b>	<b>1.981.875</b>	<b>3.511.135</b>	<b>2.548.637</b>	<b>3.003.064</b>	<b>2.619.756</b>

\*privremeni podatci

# Vanjsko trgovinska razmjena jaja

## I. – VIII. 2020. godine

Uvoz			2016		2017		2018		2019		I. - VIII. 2020*	
			Vrijednost EUR	Količina (kg)	Vrijednost EUR	Količina (kg)	Vrijednost EUR	Količina (kg)	Vrijednost EUR	Količina (kg)	Vrijednost EUR	Količina (kg)
040711	Oplođena jaja za liježenje, od kokoši vrste Gallus domesticus	Slovenija	2.280.034	685.555	2.016.817	567.883	2.505.032	709.886	2.396.700	681.971	2.096.450	628.423
		Njemačka	516.858	149.560	503.013	152.836	716.781	218.869	1.751.866	547.763	1.304.331	402.443
		Mađarska	452.132	141.976	463.405	141.534	930.706	299.036	238.512	77.097	808.053	241.173
		Češka	0	0	78.904	32.670	80.121	13.823	140.733	39.116	266.996	71.977
		Slovačka	0	0	0	0	0	0	97.477	27.095	0	0
		Ostali	264.169	87.379	1.106.614	333.335	237.603	65.006	31.680	9.060	337.279	84.595
		<b>Ukupno</b>	<b>3.513.193</b>	<b>1.064.470</b>	<b>4.168.753</b>	<b>1.228.258</b>	<b>4.470.243</b>	<b>1.306.620</b>	<b>4.656.968</b>	<b>1.382.102</b>	<b>4.813.109</b>	<b>1.428.611</b>
040719	Oplođena jaja peradi i ptičja jaja za liježenje (osim od kokoši vrste Gallus domesticus)	Francuska	875.151	75.884	726.540	71.113	591.488	55.906	710.637	64.362	675.395	56.501
		Mađarska	363.058	45.514	409.929	41.620	454.811	51.703	463.988	41.376	393.245	42.142
		Kanada	106.142	9.018	256.221	21.204	356.366	29.898	234.525	18.612	0	0
		Ujedinjena Kraljevina	79.990	7.160	109.956	12.622	114.240	12.599	37.481	2.300	42.589	3.800
		Italija	0	0	456	90	3.508	1.109	913	342	0	0
		Ostali	14.538	4.536	0	0	0	0	0	0	139.587	17.081
		<b>Ukupno</b>	<b>1.438.879</b>	<b>142.113</b>	<b>1.503.102</b>	<b>146.649</b>	<b>1.520.413</b>	<b>151.214</b>	<b>1.447.544</b>	<b>126.993</b>	<b>1.250.816</b>	<b>119.525</b>
040721	Ostala svježa jaja, od kokoši vrste Gallus domesticus, u ljusci (osim oplođenih jaja za liježenje)	Poljska	2.820.358	3.567.226	1.811.570	1.760.755	1.864.783	2.196.188	2.210.196	2.366.220	1.385.368	1.374.497
		Slovačka	902.246	1.019.974	1.641.447	1.419.218	1.575.782	1.658.045	1.156.901	1.142.738	333.107	299.849
		Slovenija	984.544	1.141.797	714.252	669.854	614.687	722.495	403.189	437.778	129.808	133.694
		Italija	19.644	6.652	390.243	315.260	244.994	192.038	308.968	235.700	77.174	60.158
		Češka	196.663	285.977	16.067	19.257	475.708	535.050	249.411	285.557	145.460	186.602
		Ostali	910.474	1.136.092	1.949.179	1.648.290	299.897	302.936	292.619	339.389	647.499	843.148
		<b>Ukupno</b>	<b>5.833.929</b>	<b>7.157.718</b>	<b>6.522.758</b>	<b>5.832.633</b>	<b>5.075.851</b>	<b>5.606.751</b>	<b>4.621.284</b>	<b>4.807.384</b>	<b>2.718.416</b>	<b>2.897.947</b>
040729	Ostala svježa ptičja jaja, u ljusci (osim od kokoši vrsta Gallus domesticus i oplođenih jaja za liježenje)	Italija	0	0	8	2	2.751	491	1.843	698	50	7
		Austrija	0	0	0	0	144	8	954	46	100	6
		Njemačka	594	31	465	33	266	14	0	0	0	0
		Mađarska	15.155	14.573	0	0	1.716	1.320	0	0	0	0
		Ostali	0	-0	0	0	0	0	0	0	0	0
<b>Ukupno</b>	<b>15.749</b>	<b>14.604</b>	<b>473</b>	<b>35</b>	<b>4.877</b>	<b>1.833</b>	<b>2.797</b>	<b>744</b>	<b>150</b>	<b>13</b>		
040790	Ptičja jaja, u ljusci, konzervirana ili kuhana	Njemačka	207.953	10.539	498.646	18.107	509.117	25.723	681.744	35.690	581.069	31.908
		Austrija	0	0	0	0	0	0	2.367	495	2.012	435
		Italija	9.916	4.716	1.504	487	628	49	917	85	336	40
		Ujedinjena Kraljevina	163	5	0	0	0	0	348	52	0	0
		Nizozemska	96	8	96	8	0	0	266	38	134	18
		Ostali	144.750	67.521	7.482	300	66.068	58.360	0	0	0	0
		<b>Ukupno</b>	<b>362.878</b>	<b>82.789</b>	<b>507.728</b>	<b>18.902</b>	<b>575.813</b>	<b>84.133</b>	<b>685.642</b>	<b>36.361</b>	<b>583.551</b>	<b>32.402</b>
<b>Ukupno (0407)</b>	<b>11.164.628</b>	<b>8.461.694</b>	<b>12.702.814</b>	<b>7.226.478</b>	<b>11.647.197</b>	<b>7.150.551</b>	<b>11.414.235</b>	<b>6.353.583</b>	<b>9.366.042</b>	<b>4.478.498</b>		

\*privremeni podatci

## Pregled prosječnih godišnjih cijena u RH

- veleprodajne cijene **jaja** (kn/kom)

Proizvod	godina							Promjena		
	2013	2014	2015	2016	2017	2018	2019	<u>2019</u> <u>2018</u>	<u>2019</u> <u>2017</u>	<u>2018</u> <u>2016</u>
Jaja kavezno A klase, razred XL	0,96	0,88	0,87	0,88	0,84	0,83	0,78	-6,02%	-7,14%	-11,36%
Jaja kavezno A klase, razred L	0,90	0,80	0,79	0,80	0,78	0,74	0,69	-6,76%	-11,54%	-13,75%
Jaja kavezno A klase, razred M	0,82	0,74	0,77	0,73	0,71	0,67	0,60	-10,45%	-15,49%	-17,81%
Jaja kavezno A klase, razred S	0,73	0,66	0,67	0,65	0,66	0,61	0,56	-8,20%	-15,15%	-13,85%
Jaja podno A klase, razred XL					0,81	0,89	0,87	-2,25%	7,41%	
Jaja podno A klase, razred L		0,90	0,92	0,90	0,91	0,88	0,76	-13,64%	-16,48%	-15,56%
Jaja podno A klase, razred M		0,92	0,83	0,81	0,83	0,82	0,71	-13,41%	-14,46%	-12,35%
Jaja podno A klase, razred S		0,58	0,65	0,59	0,72	0,63	0,68	7,94%	-5,56%	15,25%

- veleprodajne cijene **brojlera** (kn/kg)

Proizvod	godina							Promjena		
	2013	2014	2015	2016	2017	2018	2019	<u>2019</u> <u>2018</u>	<u>2019</u> <u>2017</u>	<u>2019</u> <u>2016</u>
Pile A klase (65%-tno pile) kg	15,20	14,18	13,92	13,53	13,77	13,96	13,81	-1,07%	0,29%	2,07%



Autor: Marijana Kojić Jurinić, dipl.ing.agr.  
Suradnik: Zoran Miščević, mag.oec.

**MINISTARSTVO POLJOPRIVREDE RH**  
Tržišni cjenovni informacijski sustav u poljoprivredi

Ulica grada Vukovara 78  
10000 Zagreb  
Hrvatska

tel/fax: 01/ 610-66-35  
e-mail: [tisup@mps.hr](mailto:tisup@mps.hr)  
[www.tisup.mps.hr](http://www.tisup.mps.hr)